

Hilfe zur Erstellung eines Eintrags

Um eigene Einträge erstellen zu können benötigen Sie ein Konto für unsere Gemeinde-Webseite.

Hinweis: Von Ihnen erstellte Einträge sind nicht sofort auf der Webseite sichtbar. Diese werden erst durch einen Gemeinde-Redakteur kontrolliert.

1. Melden Sie sich in der Meine Seite mit Ihren Daten oder per Social Login auf der Gemeinde Webseite an.

Login

Für die gewählte Funktion benötigen Sie ein gültiges Login und Passwort.

Loggen Sie sich bitte ein, oder [registrieren](#) Sie sich.

Benutzername

Passwort

LOGIN

NEUER BENUTZER



Anmelden mit Facebook



Anmelden mit Google

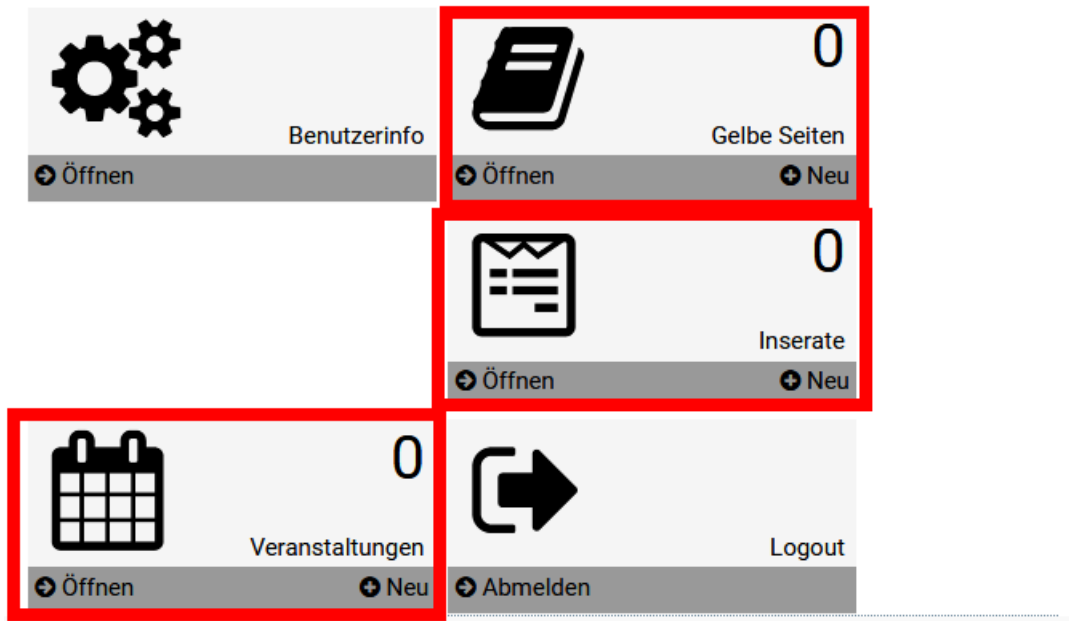


Anmelden mit Microsoft

2. Auf der Meine Seite können Sie auswählen welchen Eintrag Sie erstellen möchten. Klicken Sie dazu auf den „Neu“-Button im rechten unteren Eck der dementsprechenden Kachel:

Meine Seite

Willkommen auf Ihrer persönlichen Seite [Name] RiSBerg bietet ihnen folgende Möglichkeiten sich interaktiv zu beteiligen:



Hinweis: Im Falle eines Brancheneintrags (Gelbe Seite) geben sie im nächsten Schritt die richtige Kategorie an und klicken Sie dort ebenfalls auf „Neu“.

3. Im nächsten Schritt füllen Sie das entsprechende Formular sorgfältig aus, stimmen Sie den Datenschutzrichtlinien zu und klicken Sie auf Absenden.

Datenschutz

Datenschutz

☐ Ich habe die Information über den Datenschutz gelesen und erkläre mich hiermit einverstanden. Ich erteile meine Einwilligung zur Verarbeitung der von mir angegebenen personenbezogenen Daten zum oben angeführten Verarbeitungszweck.

[Informationen zum Datenschutz](#)

ZURÜCKSETZEN

ABSENDEN

4. Ihr Eintrag ist nun erfasst. Der Eintrag muss nun nur noch von einem Gemeinde Redakteur kontrolliert und schlussendlich freigeschalten werden.

Ihr Eintrag wurde erfolgreich gespeichert!






Der Eintrag ist noch **nicht** sichtbar, wir behalten uns vor, den Eintrag zu kontrollieren und freizuschalten!

Meine Seite

5. Sie können Ihren Eintrag jederzeit bearbeiten, anpassen aber auch löschen.

Meine Seite





Willkommen auf Ihrer persönlichen Seite [REDACTED] RiSBerg bietet ihnen folgende Möglichkeiten sich interaktiv zu beteiligen:

 Benutzerinfo Öffnen	 0 Gelbe Seiten Öffnen Neu
 0 Veranstaltungen Öffnen Neu	 1 Inserate Öffnen Neu
	 Logout Abmelden

Inserate

[+ Neues Inserat](#)

[🔒 Folgen Audi A3](#)

27 Mai 2019	18 Okt 2019	 Foto 		
----------------	----------------	---	---	---